

Необходимо научить малыша правильному дыханию и развивать его артикуляционный аппарат для того, чтобы ребёнок мог легко говорить длинными сложными предложениями.

Артикуляцию очень хорошо развивают скороговорки

Главное — не заставлять ребенка выговаривать, а сделать так, чтобы ему было интересно и хотелось произнести те же самые слова, что и вы. Для этого начните фразу скороговорки, а ребенок пускай закончит ее.

◆ Постепенно, когда ребенок выучит слова, увеличивайте скорость произношения.

Слоны умны, слоны смирны, Слоны спокойны и умны



Учите малыша считалкам.

Повторение этих забавных стишков способствует развитию речи малыша. Загадывайте ребёнку загадки, разбирайте ответ вместе с ним.

Когда ребёнок запомнит

несколько загадок—загадывайте загадки

друг другу. Они развивают воображение,

наблюдательность и творческое

мышление.

Раз, два, три, четыре, пять, Негде зайчику скакать; Всюду ходит волк, волк, Он зубами — щелк, щелк! А мы спрячемся в кусты, Прячься, заинька, и ты. Ты, волчище, погоди!



Чтобы развить речь ребёнка многосторонне, нужен комплексный подход. Занимаясь с малышом, обращайте его внимание на качества, свойства того или иного предмета, используя в своей речи как можно больше прилагательных для описаний. Обогащайте речь ребёнка синонимами, омонимами и т.д. Постарайтесь сделать ваши занятия интересными и весёлыми!

corowina.ugoz.com

Поскольку при грамопном дыхании мы произносим все слова на выдохе, существует множество игр на пренировку именно этой фазы дыхания.

Дудочки и свистульки.

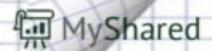
Дудочка усложняет задачу и одновременно с этим делает её более интересной и занимательной. Ведь дудочка, обладая мелодичным звучанием, позволяет получать разные звуки.





• Кто дольше?

В этой игре очень простые правила. Например, кто дольше протянет звук «а», «у» или любой другой гласный. Тянуть можно и некоторые согласные. Все дети любят играть в эту игру вместе с родителями. Осталось только набрать воздуха.



Игра: «Повторяй за мной»
Формирует навыки правильного произношения, развивает артикуляционный аппарат
Читайте ребенку короткие рифмовки и просите повторять за вами последний слог:
Прибежала детвора — ра-ра-ра, ра-ра-ра.

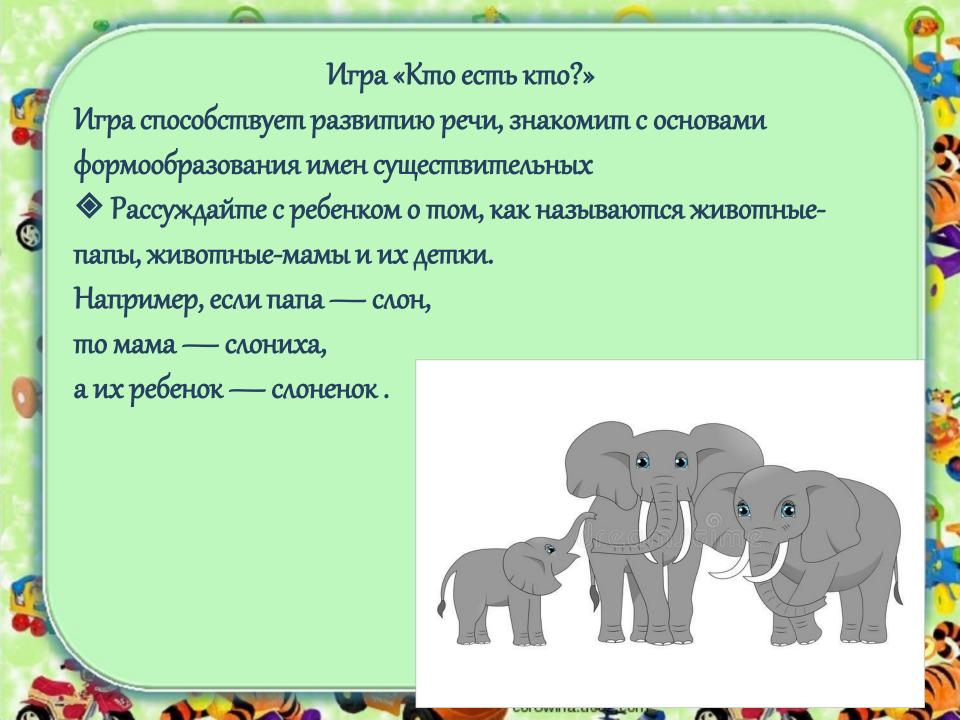
Ногу выше, шаг смелей — лей-лей-лей, лей-лей-лей.


Мы увидим листопад — пад-пад-пад, пад-пад-пад-

Милый зайчик не скучай — чай-чай-чай, чайчай-чай







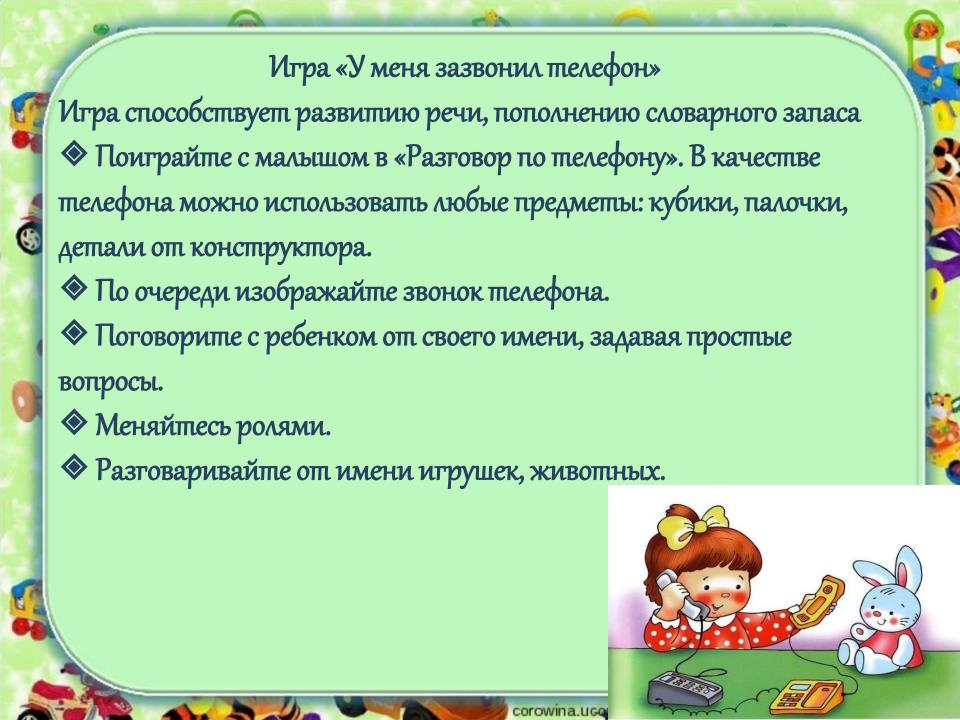


Игра способствует развитию речи, слуха

- ❖ Уложите куклу спать. Пускай ваш малыш покачает ее на руках, споет колыбельную, уложит в кроватку и укроет одеялом.
- Объясните ребенку, что пока кукла спит, вы будете говорить шепотом, чтобы не разбудить ее.
 - ◆ Поговорите о чем-нибудь с крохой, задавайте вопросы, попросите что-нибудь рассказать (все это нужно делать шепотом).
 - Ребенку может быстро надоесть, так что не затягивайте игру.

Объявите, что кукле пора вставать и теперь вы можете

разговаривать громко



Игра «Проводи мишку»

Игра способствует развитию речи, умения ориентироваться в пространстве

- ◆ Возъмите в руки мишку и голосом игрушки скажите ребенку, что очень хотите познакомиться с домом, в котором живет ваша семья. Попросите ребенка проводить мишку и показать ему все самое интересное.
- № Пойдите на кухню, пусть ребенок проводит мишку туда. На кухне голосом игрушки спрашивайте, как называются те или иные предметы, указывая на них (например, холодильник, плита, стол и т. д.) Интересуйтесь, для чего они нужны.
- Затем сходите с мишкой в другие комнаты.

